

Guide d'inscription à une formation via Comiti

Sommaire

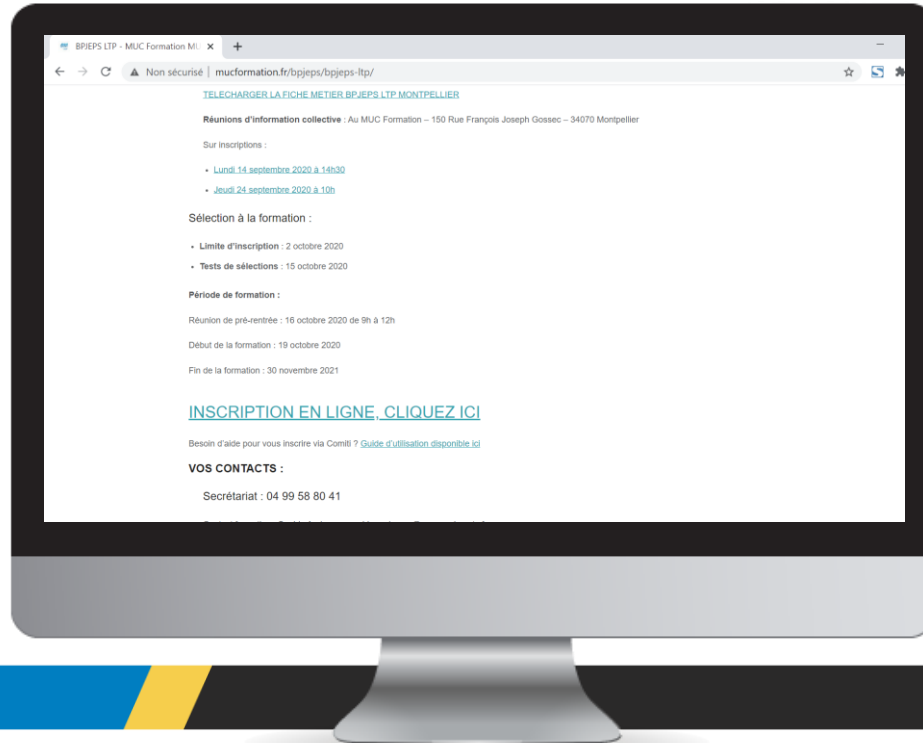
<u>1. Accéder à l'espace d'inscription</u>	Slide 3
<u>2. Créer un compte</u>	Slide 6
<u>3. Télécharger les documents nécessaires à votre inscription</u>	Slide 9
<u>4. Inscription à une formation</u>	Slide 14
<u>5. Paiement</u>	Slide 18
<u>6. Validation de votre inscription</u>	Slide 23

1

Accéder à l'espace d'inscription

Allez sur notre site internet www.mucformation.fr
Dirigez-vous sur la page de la formation à laquelle vous souhaitez vous inscrire
Cliquez sur le lien « inscription en ligne, cliquez ici »

Les navigateurs les plus optimisés pour l'utilisation de Comiti sont *Google Chrome* et *Mozilla Firefox*



ATTENTION :
Vérifiez bien que vous êtes sur le bon lieu de formation souhaité (Montpellier, Nîmes ou Millau)

Vous arrivez sur l'offre Comiti correspondant à la formation souhaitée



ATTENTION :

Téléchargez **tous** les **documents** disponibles sur l'offre.

Ces documents comprennent :

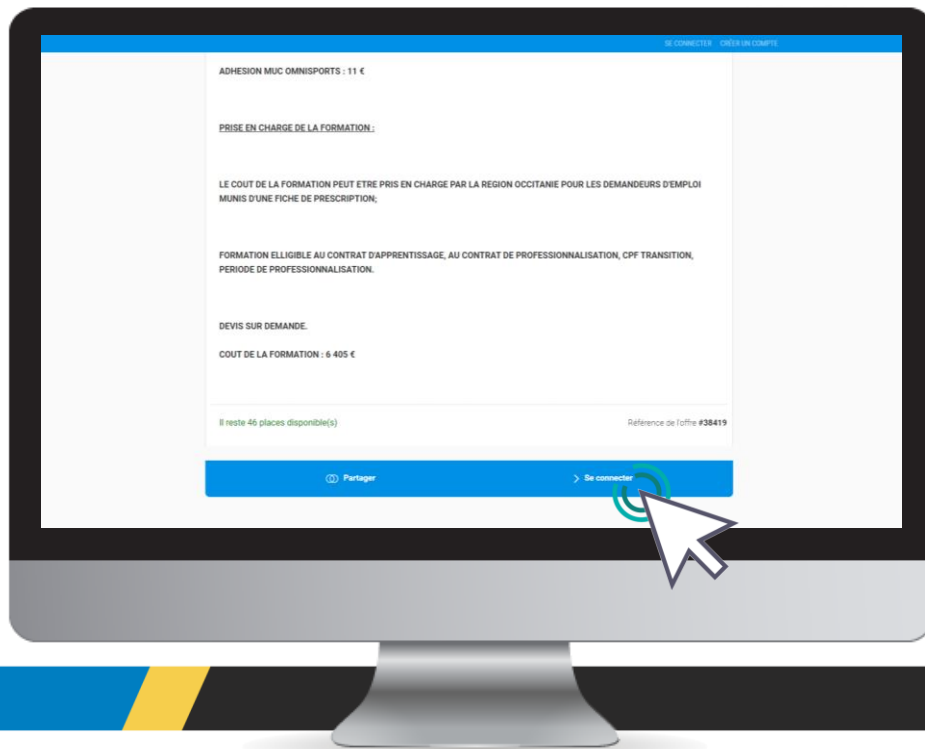
- Ce guide d'inscription
- La liste des documents à fournir dans votre espace
- Le modèle de certificat médical
- L'annexe Jeunesse et Sport

L'ensemble des documents à fournir est nécessaire pour la **validation de votre inscription**

2

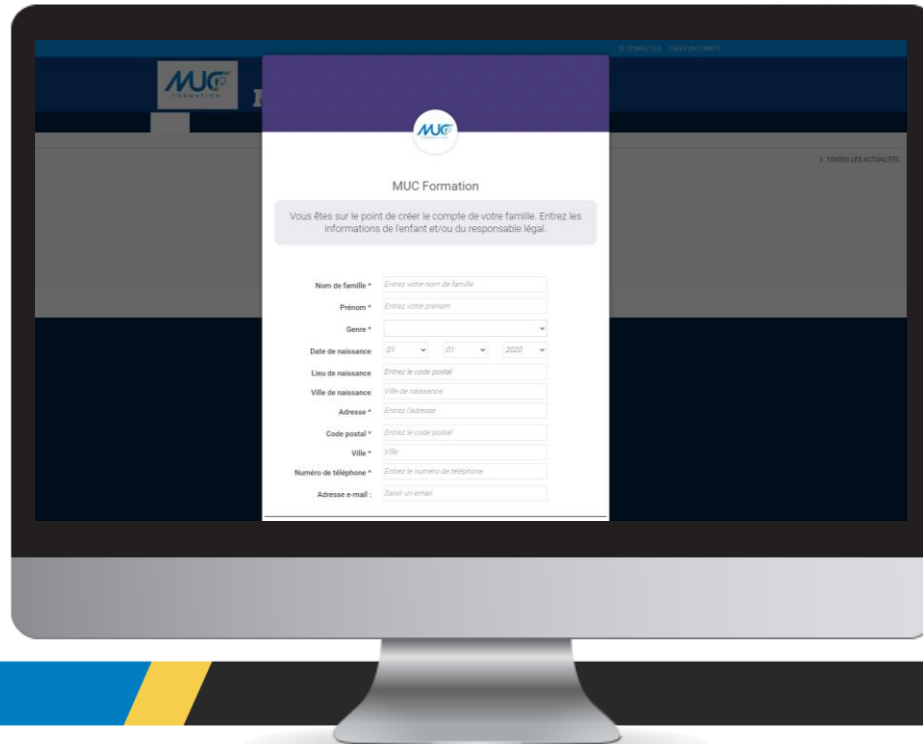
Créer un compte

Une fois sur l'offre de formation, descendez en bas de la page et cliquez sur le bouton « **Se connecter** » puis « **Nouveau compte** »



ATTENTION :
Si vous avez déjà un
compte Comiti,
connectez-vous avec
vos identifiants.

Renseignez tous les champs demandés



The image shows a computer monitor displaying a web form for 'MUC Formation'. The form is titled 'MUC Formation' and includes a sub-header 'Vous êtes sur le point de créer le compte de votre famille. Entrez les informations de l'enfant et/ou du responsable légal.' Below this, there are several input fields: 'Nom de famille *', 'Prénom *', 'Genre *' (with a dropdown arrow), 'Date de naissance' (with three dropdowns for day, month, and year), 'Lieu de naissance', 'Ville de naissance', 'Adresse *', 'Code postal *', 'Ville' (with a dropdown arrow), 'Numéro de téléphone', and 'Adresse e-mail:'. Each field has a small placeholder text indicating what to enter. The form is set against a dark blue background with the MUC logo at the top.

ATTENTION :


L'adresse email renseignée sera utilisée comme identifiant de connexion.

Veillez à renseigner des informations valides.

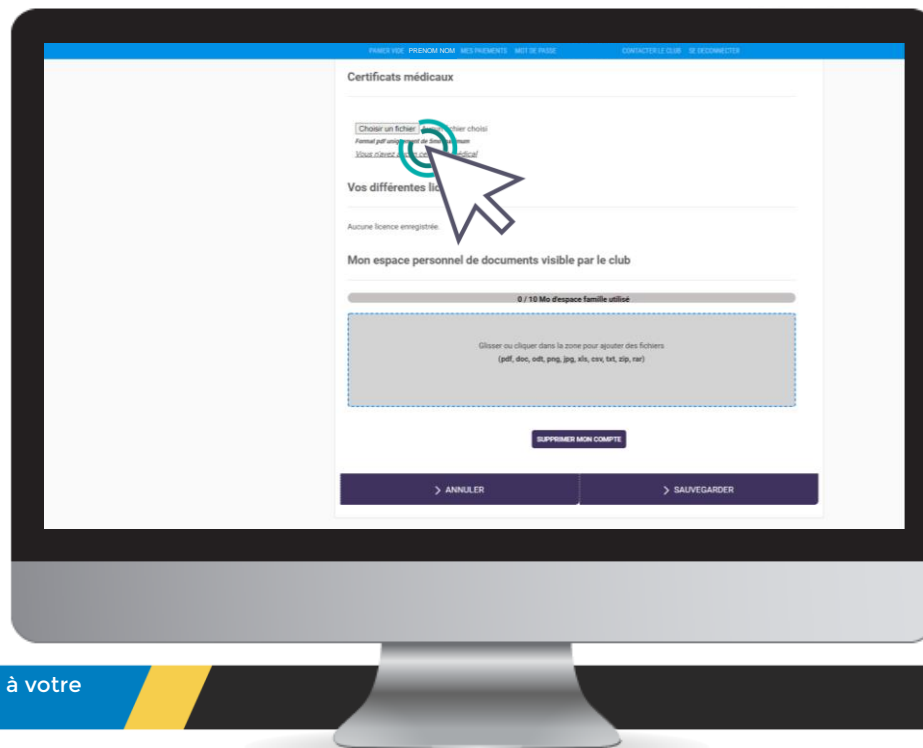
3

Télécharger les documents
nécessaires à votre inscription

Pour télécharger le certificat médical ou mettre à jour une information, rendez-vous sur votre profil « **Prénom NOM** »

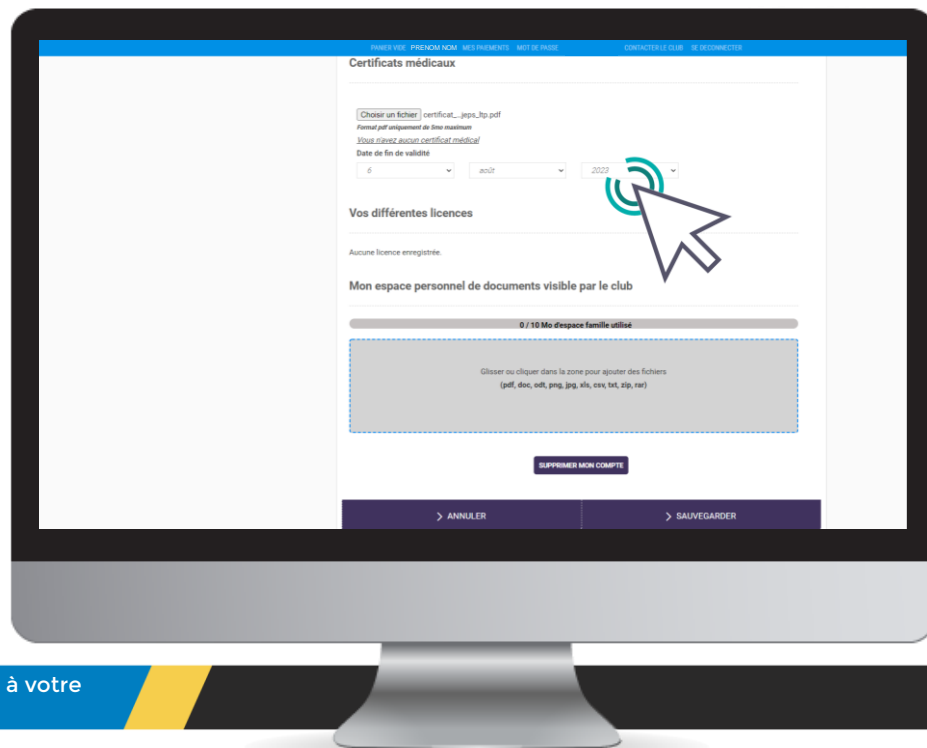


Renseignez le certificat au format .PDF en
cliquant sur « **Choisir un fichier** »



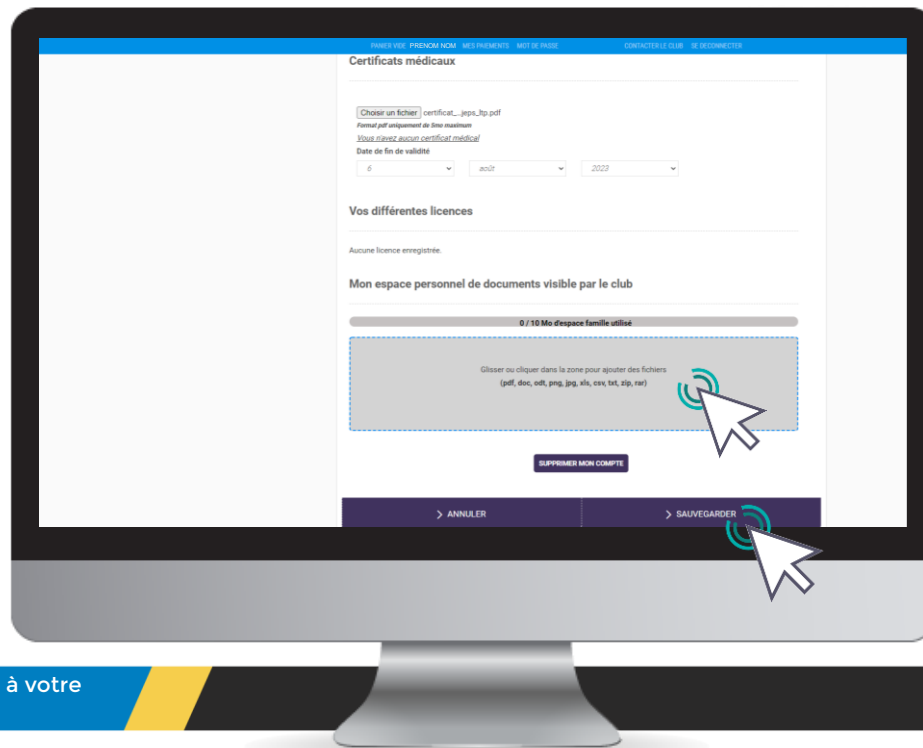
La taille maximale
autorisée est de 5Mo

Une fois le fichier en ligne, précisez la
Date de fin de validité



Téléchargez ensuite tous les documents à fournir pour valider votre inscription dans « **Mon espace personnel de documents visible par le club** »

Pensez à **sauvegarder** après chacune de vos modifications.




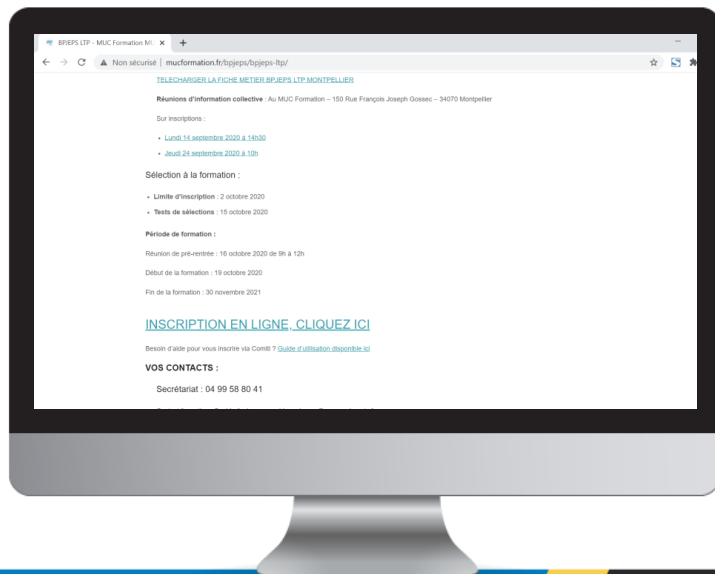
4

Inscription à une formation

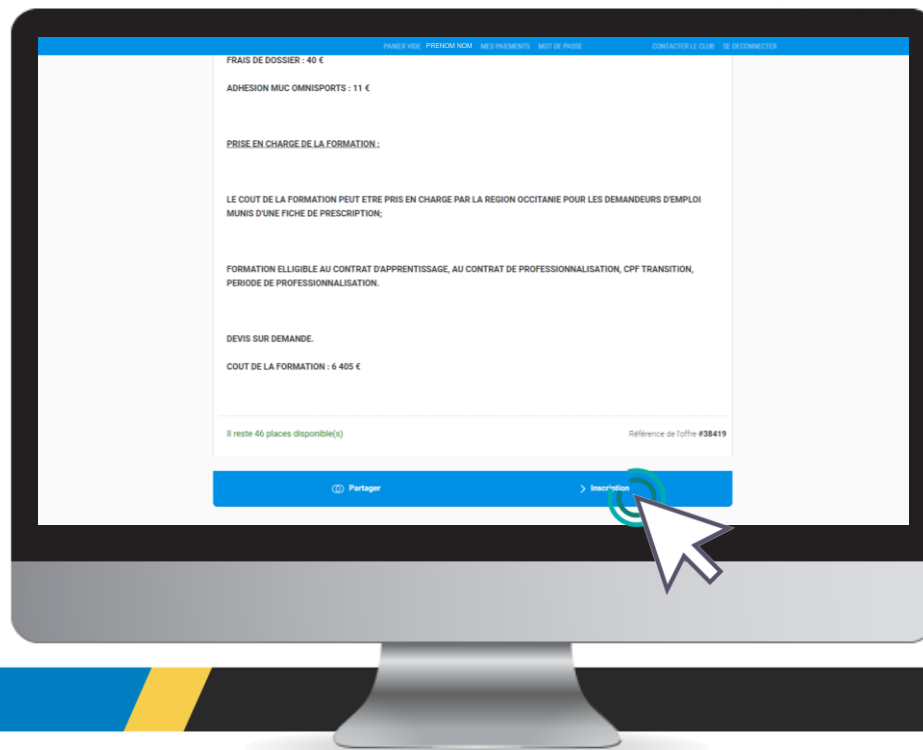
2 choix possibles

- Retournez sur notre site internet www.mucformation.fr
- Dirigez-vous sur la page de la formation à laquelle vous souhaitez vous inscrire
- Cliquez sur le lien « **inscription en ligne, cliquez ici** » pour aller sur l'offre Comit

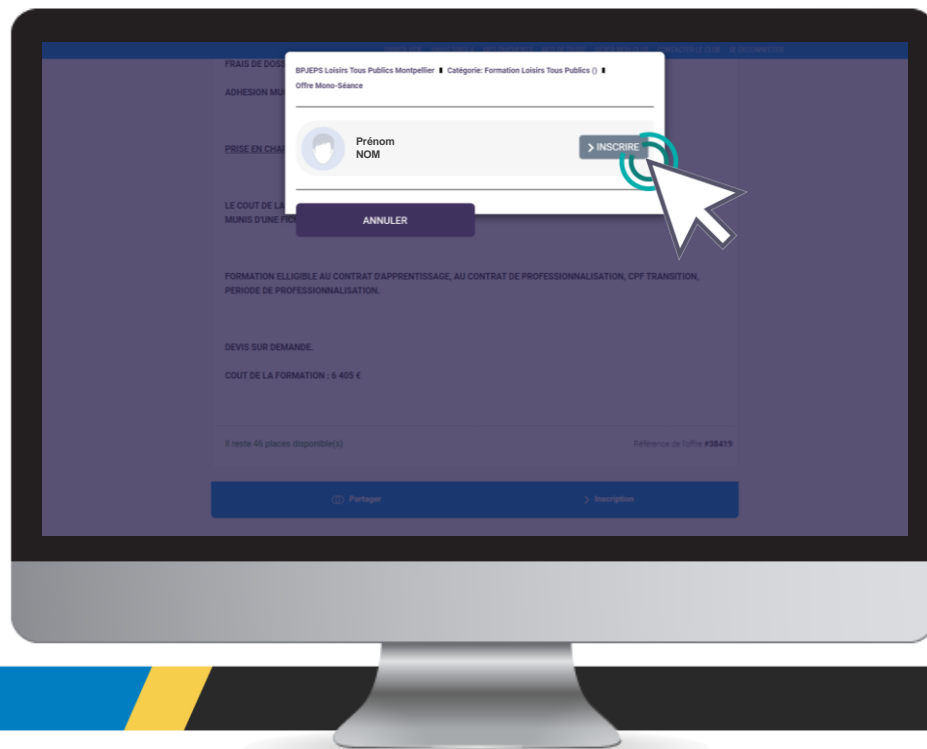
- Restez sur votre espace Comit
- Dans la barre de menu, cliquez sur « **Activités** » puis cliquez sur « **Formations** »
- Faites ensuite une recherche par filtre sur « **Activités** » et sélectionnez la formation souhaitée
- Vous Atterrissez sur l'offre de la formation souhaitée



Une fois que l'offre consultée correspond à la formation à laquelle vous souhaitez vous inscrire, cliquez sur « **Inscription** »



Cliquez ensuite sur « **Inscrire** » à côté de votre nom



ATTENTION :

Remplissez ensuite le **formulaire d'inscription** qui s'affiche après avoir cliqué sur « inscrire »

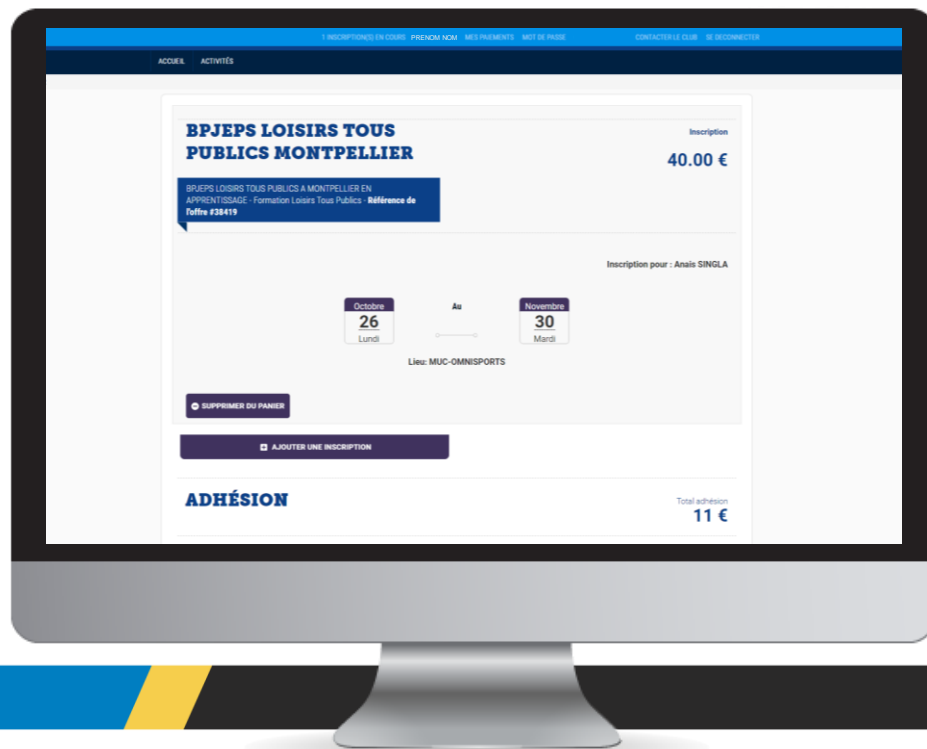
Ce formulaire fait office de dossier d'inscription

Tous les champs doivent être obligatoirement renseignés

5

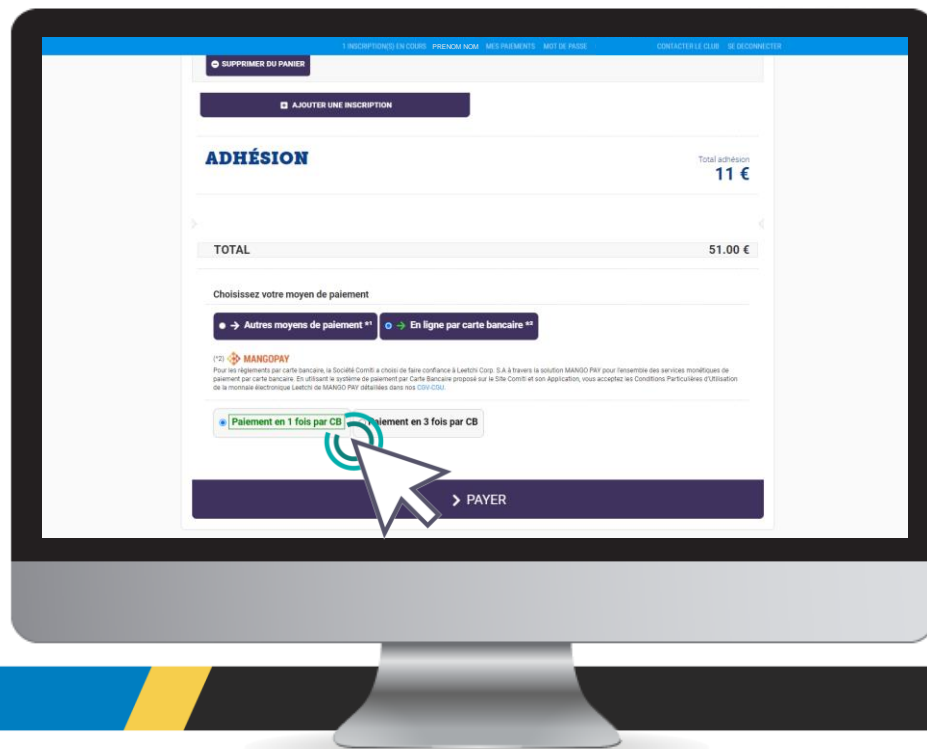
Paielement

Voici le panier, il réunit les éléments de votre inscription



Une fois votre panier complet, vous pouvez choisir le mode de règlement qui vous convient.

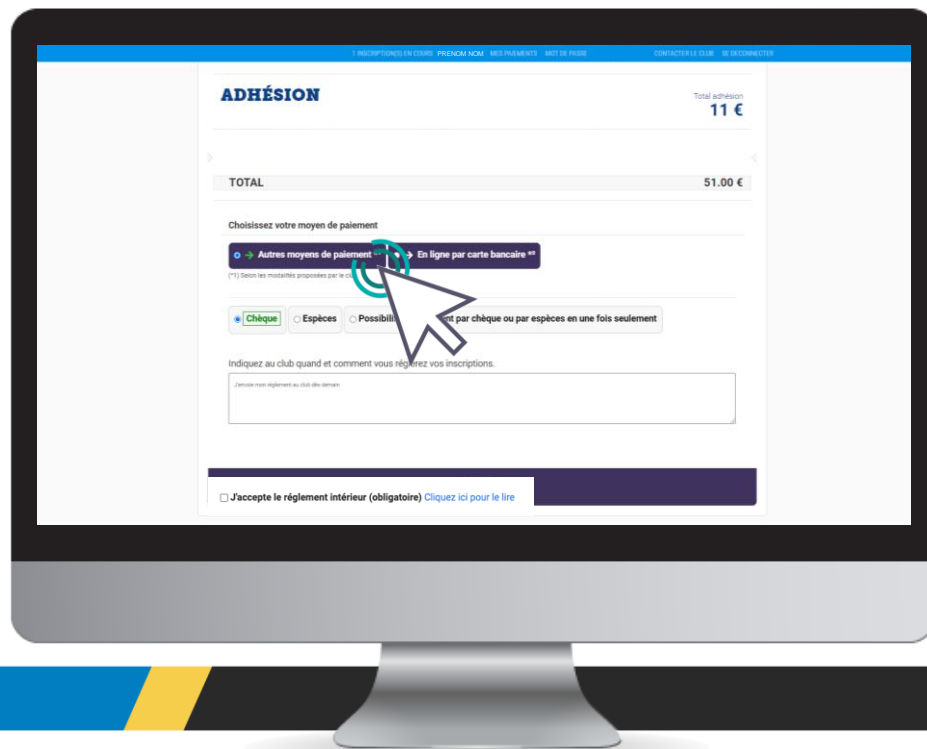
Le paiement par **CB** en **1x** et **3x** :



Le paiement en 3x par CB divise le montant total du panier par 3.

Le premier prélèvement a lieu au moment de l'inscription puis tous les mois de manière automatisée.

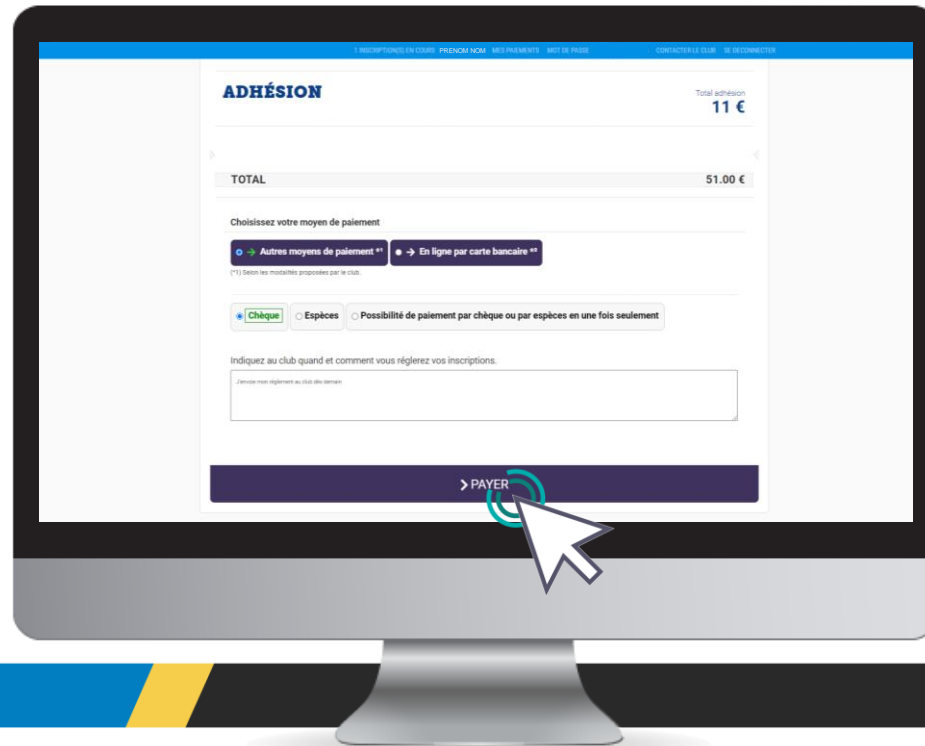
Une fois votre panier complet, vous pouvez choisir le mode de règlement qui vous convient.
à l'aide du bouton « **Autres moyens de paiement** »



L'espace de commentaire
vous permet de
communiquer
directement avec le club.

Mentionnez ici toute
information que vous
jugerez pertinente sur
votre inscription.

Pour finaliser le paiement, cliquez sur le bouton « **Payer** »



6

Validation de votre inscription

Une fois votre inscription terminée sur Comiti, notre service administratif vérifiera la **complétude de votre dossier**.



Si votre dossier est complet, vous recevrez la convocation aux tests de sélection.



Si votre dossier est incomplet, vous recevrez un mail mentionnant les pièces manquantes. Sans ces documents, vous ne recevrez pas votre convocation.

Contactez-nous

Mail : formation@mucomnisports.fr

Téléphone : 04 99 58 80 41